

ООО «Квадрат 2»
т.: (8422) 71-81-44
@: office@kvadrat2.com <http://www.kvadrat2.com/>




**Эксплуатация экземпляра программного обеспечения
«Регби. Управление по методике Agile:Scrum с элементами Канбан».**

Оглавление

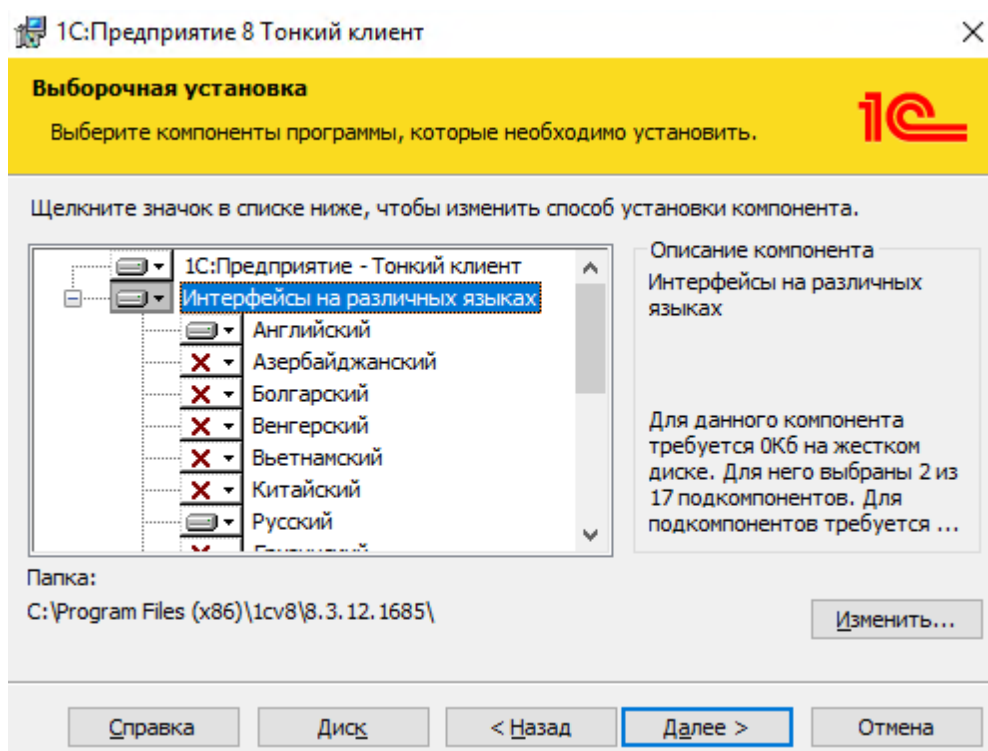
Установка и настройка приложения 1С:Предприятие 8. Тонкий клиент.....	3
Подключение через тонкий клиент.....	6
Создание и оценка элемента бэклога.....	11
Отчёт «Прогноз бюджета работ».....	12
Планирование спринта.....	13
Работа с задачей в скрам-доске.....	17
Отметка трудозатрат через ЭБ.....	19
Отметка трудозатрат через Трудозатраты АРМ.....	20
Переоценка задачи, Заккрытие задачи, указание КТУ.....	24
Анализ результатов в отчете Обороты по ЭБ.....	26
Анализ трудозатрат по задаче в Табеле фактических трудозатрат.....	27
Выставление задачи в актах.....	27
Диаграмма фактических трудозатрат.....	28
Контакты службы поддержки.....	31

Установка и настройка приложения 1С:Предприятие 8. Тонкий клиент

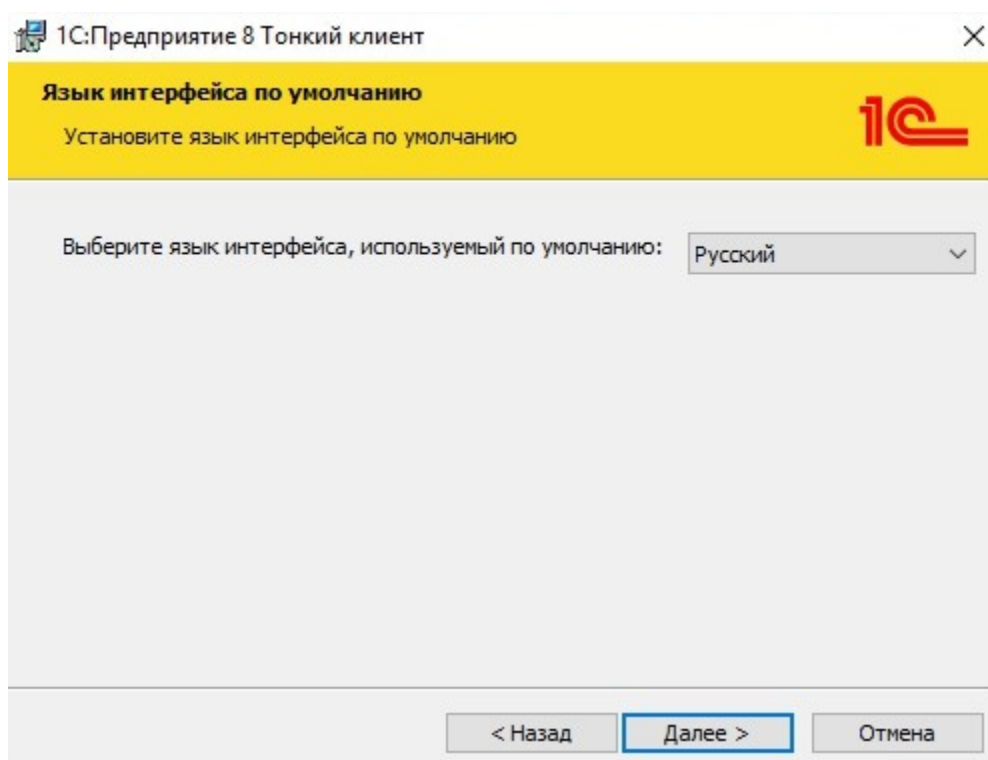
1. Скачиваем последнюю версию дистрибутива тонкого клиента для установки на компьютер. Распаковываем скачанный архив и запускаем установочный файл (setup.exe). В открывшемся окне программы установки нажимаем кнопку «Далее».



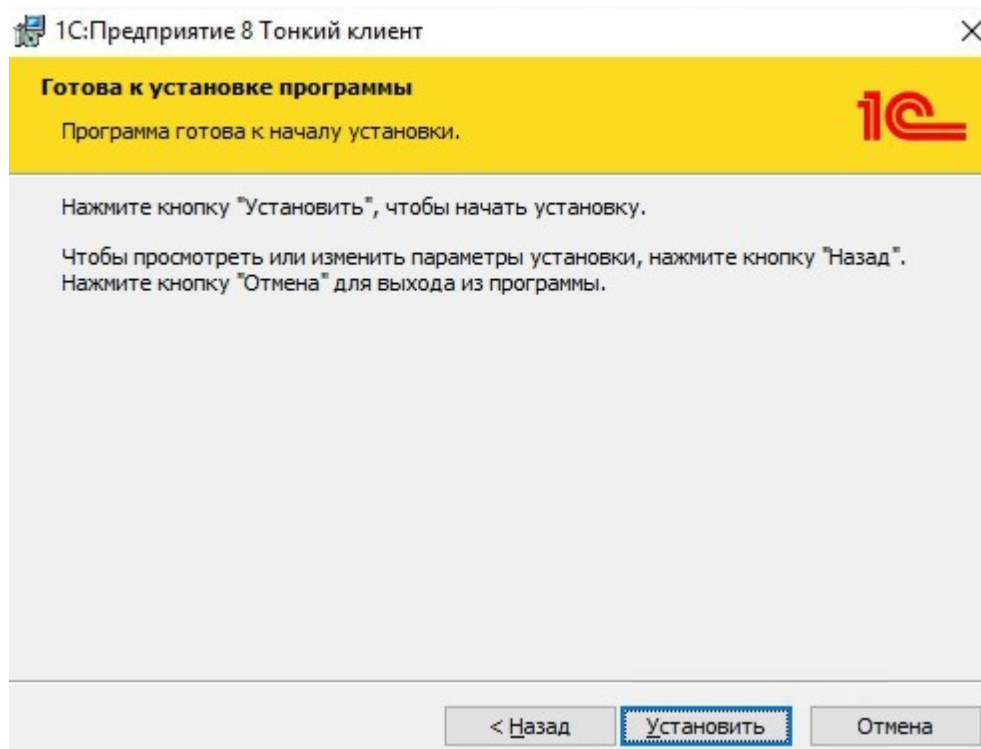
2. Вбираем необходимые языки для установки и нажимаем кнопку «Далее».




3. На следующем экране выбираем язык интерфейса (по умолчанию выбирается язык операционной системы) и нажимаем кнопку «Далее».



4. Для запуска процесса установки нажимаем кнопку «Установить».




5. После завершения процесса установки, нажимаем кнопку «Готово».

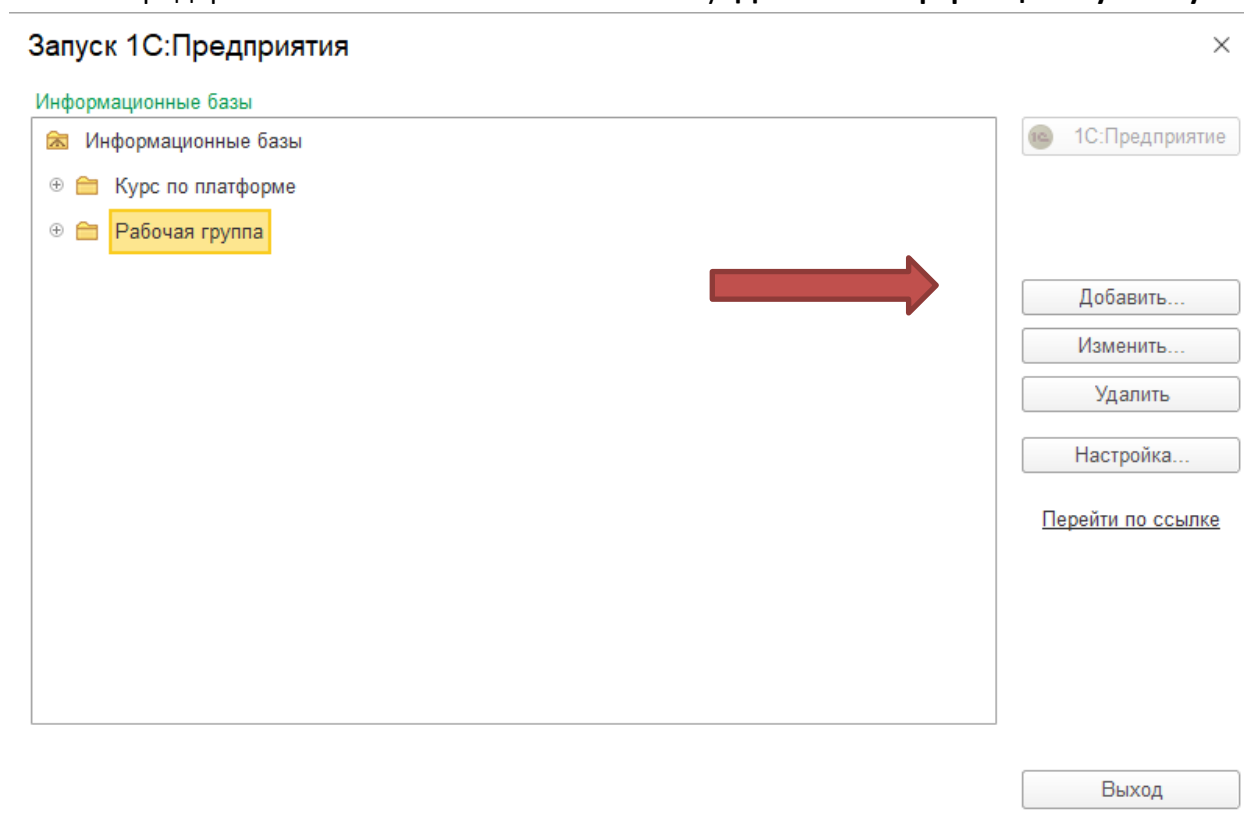


Подключение через тонкий клиент

1. Необходимо запустить 1С Предприятие 8 тонкий клиент



2. В 1С Предприятии Тонкий клиент нажать кнопку: **Добавить информационную базу**



3. Затем выбираем пункт «Добавление в список существующей информационной базы» и нажимаем кнопку «Далее».

Добавление информационной базы/группы

Добавление информационной базы в список:

- ☒ **Добавление в список существующей информационной базы**
Включение в список ранее созданной информационной базы,
расположенной на сервере 1С:Предприятия
- ☐ **Создание новой группы**
Создание группы в дереве информационных баз

< НазадДалее >Отмена

4. В следующем окне необходимо:

- Указать имя базы данных (введённое имя будет отображаться в перечне баз данных при запуске 1С);
- Выбрать необходимый вариант подключения к информационной базе;
- Указать адрес информационной базы.

Добавление информационной базы/группы ×

Укажите наименование информационной базы:

Регби. Управление по методике Agile:Scrum


Выберите тип расположения информационной базы:

☐ На данном компьютере или на компьютере в локальной сети

Каталог информационной базы:

...

☒ На веб-сервере

Адрес информационной базы: 

[Дополнительно...](#)

☐ На сервере 1С:Предприятия

Кластер серверов:

Имя информационной базы:

< Назад Далее > Отмена

5. И на завершающей стадии добавления информационной базы нажать на кнопку «Готово».

Добавление информационной базы/группы

Укажите параметры запуска:

Вариант аутентификации (определения пользователя):

☒ Выбирать автоматически

☐ Запрашивать имя и пароль

Скорость соединения:

Дополнительные параметры запуска:

< Назад Готово Отмена

6. Информационная база появится в списке.

Запуск 1С:Предприятия

Информационные базы

Информационные базы

Курс по платформе

Рабочая группа

Регби. Управление по методике Agile:Scrum_

1С:Предприятие

Добавить...

Изменить...

Удалить

Настройка...

Перейти по ссылке

ws="https://...";

☐ Низкая скорость соединения

Выход

7. Вход выполняется по пользователем «Полный функционал» с пустым паролем

1С:Предприятие



Регби. Управление по методике Agile:Scrum

Пользователь:

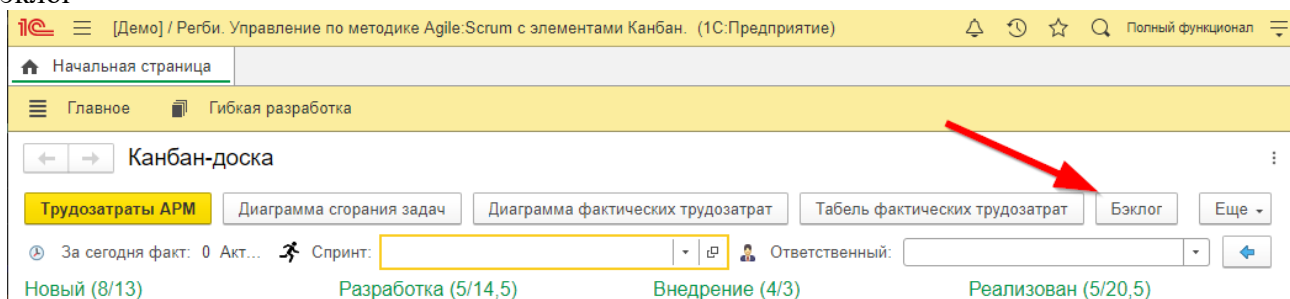
Пароль:

Войти

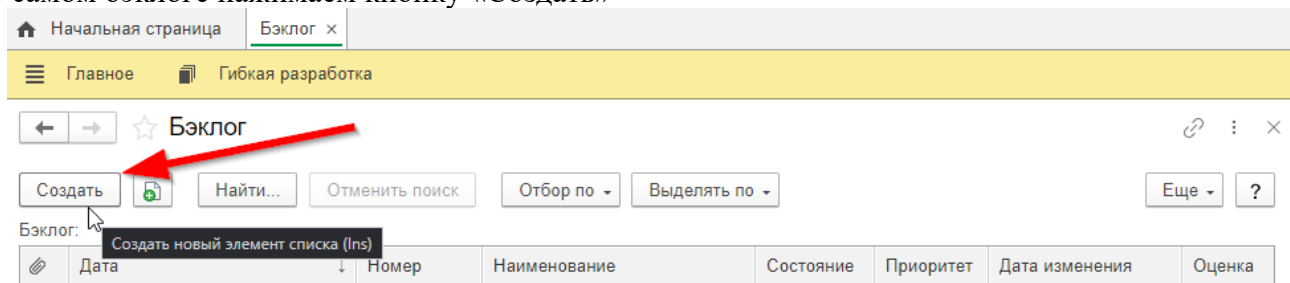
Отмена

Создание и оценка элемента бэклога

Для создания элемента бэклога (здесь и далее - ЭБ) необходимо с начальной страницы перейти в Бэклог



В самом бэклоге нажимаем кнопку «Создать»

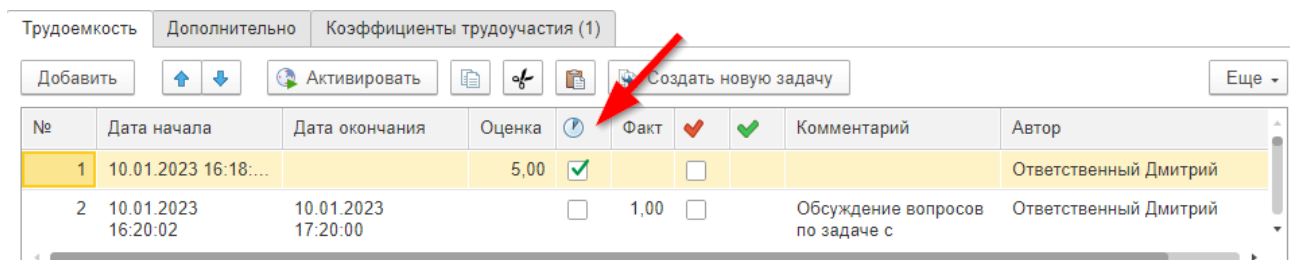


Далее необходимо заполнить поля:

- Наименование
- Партнер
- Контактное лицо
- Спринт
- Краткое описание задачи
- Ожидаемый результат

Вкладка Трудоемкость:

- Указывается начальная оценка задачи



Вкладка Дополнительно:

- Указывается продукт
- Версия продукта
- Проект (если задача относится к проекту)
- Приоритет
- Тип
- Основание

[Свернуть закладки](#)

Трудоёмкость	Дополнительно	Коэффициенты трудоучастия (1)				
Добавить	↑ ↓	Активировать				
№	Дата начала	Дата окончания	Оценка	Факт	Комментарий	Автор
1	10.01.2023 16:18...		5,00	✓		Ответственный Дмит...

После заполнения необходимо нажать «Провести и записать.» для закрытия документа.

← → ☆ Элемент бэклога 00-00000014 от 10.01.2023 19:25:37

Основное [Присоединённые файлы](#) [Связанные документы](#) [Состояния элемента бэклога](#)

Провести и закрыть Записать Провести 1 присоединённый файл

Номер: 00-00000014 Дата: 10.01.2023 19:25:37 Состояние: Реализован Спринт: Спринт№1

Наименование: Обновить БП (доработанная) Срок:

[Свернуть информацию об элементе бэклога](#)

Партнер: Завод ТехСтройМаш Контактное лицо: Леонид

Краткое описание элемента бэклога: Необходимо обновить БП и проверить работу всех доработок после этого

Ожидаемый результат: У клиента последний релиз на момент обновления. Работает обмен с УТ (не сломался).

[Свернуть закладки](#)

Трудоёмкость	Дополнительно	Коэффициенты трудоучастия (1)				
Добавить	↑ ↓	Активировать				
№	Дата начала	Дата окончания	Оценка	Факт	Комментарий	Автор
1	10.01.2023 16:18...		5,00	✓		Ответственный Дмитрий
2	10.01.2023 16:20:02	10.01.2023 17:20:00		1,00		Обсуждение вопросов по задаче с Ответственный Дмитрий

Отчёт «Прогноз бюджета работ»

«Прогноз бюджета работ» находится на вкладке «Гибкая разработка» в группе «Отчеты»

🏠 [Демо] / Регби. Управление по методике Agile-Scrum с элементами Канбан. (1С:Предприятие)

Начальная страница 00-00000014: Обновить БП (доработанная) (ТСМ) × Табель фактических трудозатрат × Выставить акты * ×

Главное Гибкая разработка

Поиск (Ctrl+F) × ⚙ ×

★ Бэклог

★ Акты выполненных работ

Справочники

Состояния элемента бэклога

Типы элементов бэклога

Шаблоны элементов бэклога

Продукты

Версии продуктов

Спринты

Скрам команды

Проекты

Декомпозиция проекта (Миндмап)

Цены номенклатуры

Создать

Элемент бэклога

Версия продукта

Продукт

Продукты: создать группу

Проекты

Спринт

Спринты: создать группу

Отчеты

★ Обороты по элементам бэклога

★ Прогноз бюджета работ

★ Табель фактических трудозатрат

Сервис

★ Выставить акты

★ Диаграмма сгорания задач

Планирование спринта

★ Диаграмма фактических трудозатрат

★ Канбан-доска

Написать разработчикам

Настройки

Использовать мастер ввода новых ЭБ

Допустимое значение превышения оценки

Прогноз бюджета работ

Для формирования прогноза указывается период, а так же при необходимости Партнер и Проект, Номенклатура и Состояние конечной оценки.

← → ☆ Прогноз бюджета работ (с оформлением)

Период отчета: 01.01.2020 - 31.12.2021

Номенклатура: Услуги внедрения и поддержки ПП

Состояние конечной оценки: Реализован

Партнер: ☒ Завод ТехСтройМаш

Проект: ☐

Параметры: Период отчета: 01.01.2023 - 31.01.2023
Отбор: Партнер Равно "Завод ТехСтройМаш"

Элемент бэклога (задача)	Состояние и тип	КЛ, продукт, проект	Наименование и описание	Ожидаемый результат	Прогнозируемая оценка	Цена	Прогнозируемая сумма
Номер	Состояние	Контактное лицо	Наименование				
Приоритет	Тип ЭБ	Продукт	Краткое описание				
Спринт	Проект	Проект	Элемент бэклога				
00-00000014	Новый	Леонид	Обновить БП (доработанная)	У клиента последний релиз на момент обновления. Работает обмен с УТ (не сломался).	9,00	500,00	4 500,00
499	История	Бухгалтерия предприятия	Необходимо обновить БП и проверить работу всех доработок после этого				
Итого					9,00	500,00	4 500,00

В отчёте отображается прогнозируемая оценка, полученная путём добавления к начальной оценке поправочного коэффициента из регистра сведений «Отклонение для прогноза оценки».

Планирование спринта

Для создания спринта необходимо перейти в раздел «Гибкая разработка» и в группе «Справочники» выбрать «Спринты»

1С [Демо] / Регби. Управление по методике Agile/Scrum с элементами Канбан. (1С:Предприятие)

Начальная страница

Главное Гибкая разработка

Поиск (Ctrl+F)

★ Бэклог

★ Акты выполненных работ

Справочники

- Состояния элемента бэклога
- Типы элементов бэклога
- Шаблоны элементов бэклога
- Продукты
- Версии продуктов
- ★ Спринты
- Скрам команды
- Справочник спринтов
- Декомпозиция проекта (Миндмап)
- Цены номенклатуры

Создать

- Элемент бэклога
- Версия продукта
- Продукт
- Продукты: создать группу
- Проекты
- Спринт
- Спринты: создать группу

Отчеты

- ★ Обороты по элементам бэклога
- Прогноз бюджета работ
- ★ Табель фактических трудозатрат

Сервис

- ★ Выставить акты
- ★ Диаграмма сгорания задач
- Планирование спринта
- ★ Диаграмма фактических трудозатрат
- ★ Канбан-доска
- Написать разработчикам

Настройки

- Использовать мастер ввода новых ЭБ
- Допустимое значение превышения оценки

Создание спринта

1C [Демо] / Регби. Управление по методике Agile:Scrum с элементами Канбан. (1C:П)

Начальная страница Спринты × Спринт№1 (Спринт) ×

Главное Гибкая разработка

← → ☆ Спринт№1 (Спринт)

Записать и закрыть Записать

Код: 00-000003

Наименование: Спринт№1

Команда: [dropdown] [copy]

Состояние: Планируется [dropdown]

Дата старта: 11.01.2023 0:00:00 [calendar]

Срок: 18.01.2023 [calendar]

Дата завершения: 19.01.2023 0:00:00 [calendar]

Ёмкости

Ёмкость: 40

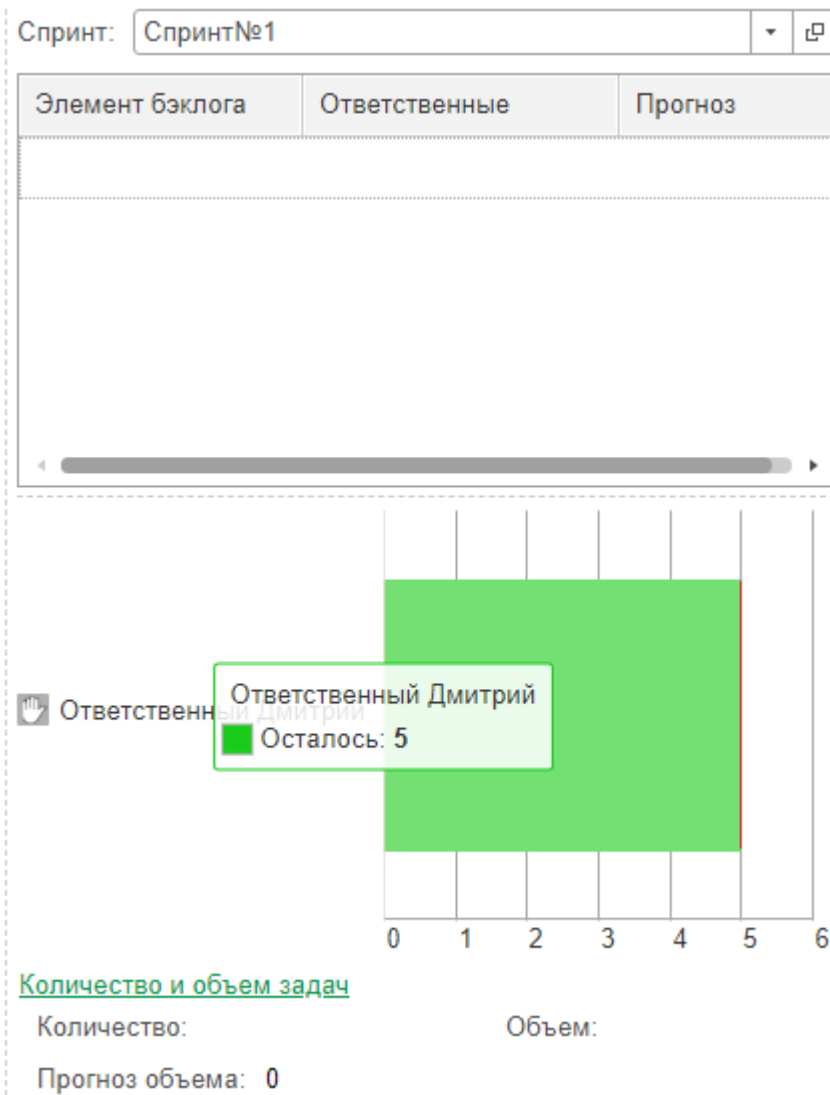
Ёмкость в резерв: 5

Чистая ёмкость: 35

Здесь необходимо указать сроки спринта, его состояние. А так же, можно указать его общую ёмкость в часах с учётом резерва.

После создания спринта переходим в АРМ «Гибкая разработка/Планирование спринта».

Выбираем спринт из списка до добавления элементов бэклога в спринт.



Чтобы добавить ЭБ (элемент бэклога - задачу) в спринт, необходимо его перетащить в окно списка спринта.

1C [Демо] / Регби. Управление по методике Agile-Scrum с элементами Канбан. (1С:Предприятие)

Начальная страница Бэклог × Прогноз бюджета работ × Планирование спринта * ×

Главное Гибкая разработка

← → ☆ Планирование спринта *

Записать спринт

Еще ▾

Дата	Номер	Наименование	Состояние	Приоритет
27.12.2020 13:19:12	#0001	Перенести обороты по регистру Фактическая выработка работников организации из 2.5 в 3.1	Новый	
29.12.2020 9:01:12	#0006	Автоматическая публикация каталога XLS по расписанию (на сайт)	Разработка	
26.01.2021 16:43:32	00-00000005	Набрать команду	Внедрение	
13.01.2021 14:13:30	00-00000003	Обновить ЗУП	Внедрение	
14.04.2022 23:21:32	00-00000009	Перенос начальных остатков	Внедрение	
11.01.2021 10:09:12	00-00000001	Проверить вставку картинок в элемент бэклога	Новый	
11.01.2021 10:18:12	00-00000002	Проблема с кодировкой изображения	Разработка	
29.12.2020 10:09:12	#0009	Автоматическая отправка каталога XLS по почте	Новый	
14.04.2022 23:24:25	00-00000010	Перенос начальных остатков	Разработка	
22.01.2021 9:53:30	00-00000006	Взаимодействия	Разработка	
29.12.2020 9:09:12	#0007	Реализовать пересчет цены по наценке от старой цены в док. "Установка параметров прайса".	Разработка	
10.01.2023 19:25:37	00-00000014	Обновить БП (доработанная)	Новый	
10.01.2023 14:00:44	00-00000012	Тест	Новый	
06.10.2022 15:44:57	00-00000011	Не правильный расчет произвести	Новый	

Спринт: Спринт№1

Элемент бэклога	Ответственные	Прогноз
00-00000014: Обн...		9,00

Ответственный Дмитрий

Количество и объем задач

Количество: Прогноз объема: 9

Объем: 0 1 2 3 4 5 6

В спринте теперь отображается количество ЭБ, объем ЭБ и прогноз объема.

Работа с задачей в скрам-доске

После добавления ЭБ в спринт, его можно увидеть на Канбан-доске, в разделе Новый. Канбан-доска находится на начальной странице или открывается через «Гибкая разработка/Канбан-доска».

The screenshot shows the Kanban board interface with the following details:

- Navigation Bar:** Includes links for 'Начальная страница', 'Спринты', and 'Спринт№1 (Спринт)'. The main menu shows 'Главное' and 'Гибкая разработка'.
- Task Filters:** Buttons for 'Трудозатраты АРМ', 'Диаграмма сгорания задач', 'Диаграмма фактических трудозатрат', and 'Табель фактических трудозатрат'.
- Board Columns:**
 - Новый (9/16,5):** Contains tasks like 'Автоматическая отправка каталога по почте', 'Обновить БП (доработанная)', 'Обновить БП', and 'Тест'. A red arrow points to the 'Обновить БП (доработанная)' task.
 - Разработка (5/14,5):** Contains tasks like 'Автоматическая публикация каталога XLS по расписанию (на сайт)', 'Проблема с кодировкой изображений', and 'Перенос начальных остатков'.
 - Внедрение (4/3):** Contains tasks like 'Поправить отчет по производству', 'Набрать команду', 'Обновить ЗУП', and 'Перенос начальных остатков'.
 - Реализован (4/17):** Contains tasks like 'Внести наряды, введенные в 2020 году из 2.5 в 3.1 - разработать' and 'Ссылка на поиск по артикулу'.

Перетаскивая ЭБ из колонки Новый в колонку Разработка, у ЭБ меняется статус и заполняется поле Ответственный (указывается текущий пользователь, который принял этот ЭБ).

1C [Демо] / Регби. Управление по методике Agile: Scrum с элементами Канбан. (1С:Предприятие) 🔔 ⌚ ☆ 🔍 Полный функционал

🏠 Начальная страница | Спринты x | Спринт№1 (Спринт) x

☰ Главное 📁 Гибкая разработка

← → Канбан-доска *

Трудозатраты АРМ | Диаграмма сгорания задач | Диаграмма фактических трудозатрат | Табель фактических трудозатрат | Еще ▾

🕒 За сегодня факт: 0 ос... 🏃 Спринт: 👤 Ответственный: Ответственный Дмитрий ▾ x

Новый (6/5)

Поиск (Ctrl+F) x

00-00000008 17.12.2021 14:37:41

Автоматическая отправка каталога по почте

#0009 29.12.2020 10:09:12

Фэшн-бутик

Тест

00-00000012 10.01.2023 14:00:41

Не правильный расчет производства

00-00000011 06.10.2022 15:44:51

алди

00-00000007 17.12.2021 10:07:02

Разработка (1/3,5)

Поиск (Ctrl+F) x

Обновить БП (доработанная)

00-00000014 10.01.2023 19:25:37

Завод ТехСтройМаш

Бухгалтерия предприятия

3.50 3.99

Внедрение (1/0)

Поиск (Ctrl+F) x

Набрать команду

00-00000005 26.01.2021 16:43:32

Наша организация

Реализован (0/0)

Поиск (Ctrl+F) x

1C [Демо] / Регби. Управление по методике Agile-Scrum с элементами Канб... (1С:Предприятие) Полный функционал

Начальная страница | Спринты | Спринт№1 (Спринт) | Элемент бэклога 00-00000014 от 10.01.2023 19:25:37

Главное | Гибкая разработка

← → ☆ Элемент бэклога 00-00000014 от 10.01.2023 19:25:37

Основное | Присоединенные файлы | Связанные документы | Состояния элемента бэклога

Провести и закрыть | Записать | Провести | 1 присоединенный файл | Еще ?

Номер: 00-00000014 | Дата: 10.01.2023 19:25:37 | Состояние: Разработка | Спринт: Спринт№1

Наименование: Обновить БП (доработанная) | Срок: . . .

[Свернуть информацию об элементе бэклога](#)

Партнер: Завод ТехСтройМаш | Контактное лицо: Леонид

Краткое описание элемента бэклога: Необходимо обновить БП и проверить работу всех доработок после этого

Ожидаемый результат: У клиента последний релиз на момент обновления. Работает обмен с УТ (не сломался).

[Свернуть закладки](#)

Трудоемкость | Дополнительно | Коэффициенты трудоучастия (1)

Добавить | ↑ ↓ | Активировать | Создать новую задачу | Еще

№	Дата начала	Дата окончания	Оценка	Факт	Комментарий	Автор
1	10.01.2023 16:18:...		5,00	✓		Ответственный Дмитрий
2	10.01.2023 16:20:02	10.01.2023 17:20:00		1,00	Обсуждение вопросов по задаче с	Ответственный Дмитрий

Оценка: 3,50 | Факт: 3,99

Ответственный: Ответственный Дмитрий | Автор: Полный функционал

Отметка трудозатрат через ЭБ

Для отметки трудозатрат необходимо открыть элемент бэклога.

Для работы с трудозатратами имеются следующие кнопки:

Добавить | ↑ ↓ | Активировать | Создать новую задачу

Перед началом выполнения необходимо нажать кнопку «Активировать»

Трудоемкость | Дополнительно | Коэффициенты трудоучастия (0)

Добавить | ↑ ↓ | Деактивировать | Создать новую задачу | Еще

№	Дата начала	Дата окончания	Оценка	Факт	Комментарий	Автор
1	10.01.2023 16:18:...		5,00	✓		Ответственный Дмитрий
2	11.01.2023 11:10:55				Провел анализ задача	Ответственный Дмитрий

Оценка: 5,00 | Факт: 0,00

После завершения задачи или одной трудозатраты необходимо нажать кнопку «Деактивировать». Появится дата окончания и фактическое время выполнения. Желательно указать комментарий, чтобы было понятно содержание работ и фиксировалась история работы над задачей.

Трудоемкость

Дополнительно

Коэффициенты трудоучастия (0)

Добавить

↑

↓

🌐

Активировать

📄

✂️

📄

🔗

Создать новую задачу

Еще ▾

№	Дата начала	Дата окончания	Оценка	🕒	Факт	✅	Комментарий	Автор
1	10.01.2023 16:18:...		5,00	🟢		<input type="checkbox"/>		Ответственный Дмитрий
2	11.01.2023 11:10:55	11.01.2023 12:10:41		<input type="checkbox"/>	1,00	<input type="checkbox"/>	Проведен анализ задачи	Ответственный Дмитрий

Оценка:

5,00

Факт:

1,00

Отметка трудозатрат через Трудозатраты АРМ

Трудозатраты АРМ находятся на начальной странице

Начальная страница

Главное Гибкая разработка

Канбан-доска *

Трудозатраты АРМ Диаграмма сгорания задач Диаграмма фактических трудозатрат Табель фактических трудозатрат Еще ▾

За сегодня факт: 0 ос... Спринт: Ответственный: Ответственный Дмитрий

Новый (6/5) Разработка (1/3,5) Внедрение (1/0) Реализован (0/0)

Поиск (Ctrl+F) Поиск (Ctrl+F) Поиск (Ctrl+F) Поиск (Ctrl+F)

Обновить БП (доработанная) Набрать команду

1C [Демо] / Регби. Управление по методике Agile:Scrum с элементами Канб... (1С:Предприятие) Полный функционал

Начальная страница Трудозатраты АРМ x

Главное Гибкая разработка

Трудозатраты АРМ

Записать Настройки Период: Сегодня ... Взаимодействия: ... Текущая задача: ...

Добавить ↑ ↓ Запустить Остановить Взаимодействие Еще ▾

Дата	Дата окончания	Факт	Комментарий
------	----------------	------	-------------

Партнер: ...

Продукт: ...

Оценка: Факт: 0

Краткое описание элемента бэклога:

Ожидаемый результат:

> Трудозатраты текущей задачи

> Скрыть подробности

Перед использованием Трудозатрат АРМ необходимо установить настройки для корректного использования.

Трудозатраты АРМ

Рабочие состояния: Разработка

Подтверждение записи: ☒

Завершить редактирование Отмена Еще ▾

Добавляем задачи на панель

1C [Демо] / Регби. Управление по методике Agile-Scrum с элементами Канб... (1C:Предприятие) Полный функционал

Начальная страница Трудозатраты АРМ x

Главное Гибкая разработка

Трудозатраты АРМ

Записать Настройки Период: Сегодня ... Взаимодействия: ... Текущая задача: [P]00-00000014: Обновить БП (доработанная)

Добавить ↑ ↓ Запустить Остановить Взаимодействие

Дата	Дата окончания	Факт	Комментарий
------	----------------	------	-------------

Партнер: ...
Продукт: ...
Оценка: Факт: 0
Краткое описание элемента бэклога:

При нажатии на кнопку «Запустить», которая находится в окне с элементом бэклога, запускается замер времени.

1C [Демо] / Регби. Управление по методике Agile-Scrum с элементами Канб... (1C:Предприятие) Полный функционал

Начальная страница Трудозатраты АРМ x

Главное Гибкая разработка

Трудозатраты АРМ


Записать Настройки Период: Сегодня ... Взаимодействия: ... Текущая задача: [P]00-00000014: Обновить БП (доработанная)

Добавить ↑ ↓ Перезапустить Остановить Взаимодействие

Дата	Дата окончания	Факт	Комментарий
02.02.2023 13:01:52			

Партнер: Завод ТехСтройМаш
Продукт: Бухгалтерия предприятия
Оценка: 3,5 Факт: 3,99
Краткое описание элемента бэклога:
Необходимо обновить БП и проверить работу всех доработок после этого
Ожидаемый результат:
У клиента последний релиз на момент обновления.
Работает обмен с УТ (не сломался).
Скрыть подробности


После нажатия кнопки «Остановить» заполняется Дата окончания и факт, так же увеличивается общий факт по ЭБ.

 [Демо] / Регби. Управление по методике Agile:Scrum с элементами Канб... (1С:Предприятие)

[Начальная страница](#) [Трудозатраты АРМ](#) x

[Главное](#) [Гибкая разработка](#)

[←](#) [→](#) ☆ Трудозатраты АРМ

[Записать](#) [Настройки](#) Период: ... Взаимодействия: ... 

[Добавить](#) [↑](#) [↓](#) [Запустить](#) [Остановить](#) [Взаимодействие](#) [↺](#) [📄](#) [📁](#)

Дата	Дата окончания	Факт	Комментарий
02.02.2023 13:01:52	02.02.2023 13:03:...	0,02	

После завершения работы с данным АРМ, необходимо записать данные.

1C [Демо] / Регби. Управление по методике Agile.Scrum с элементами Канб... (1С:Предприятие) Полный функционал

Начальная страница Трудозатраты APM x

Главное Гибкая разработка

← → ☆ Трудозатраты APM

Записать Настройки Период: Сегодня ... Взаимодействия: ... Текущая задача: [P]00-00000 ...

Добавить ↑ ↓ Запустить Остановить Взаимодействие

Дата	Дата окончания	Факт	Комментарий
02.02.2023 13:01:52	02.02.2023 13:03:...	0,02	

Партнер: Завод ТехСтройМаш
Продукт: Бухгалтерия предприятия
Оценка: 3,5 Факт: 4,01
Краткое описание элемента бэклога:
Необходимо обновить БП и проверить работу всех доработок после этого
Ожидаемый результат:
У клиента последний релиз на момент обновления.
Работает обмен с УТ (не сломался).
Скрыть подробности

> Трудозатраты текущей задачи

Переоценка задачи, Заккрытие задачи, указание КТУ.

Если на задачу было затрачено времени больше или меньше, чем планировалось, то ее необходимо переоценить для сбора статистики ошибок оценки. Нужно добавить новую трудоемкость и указать новую оценку.

1C [Демо] / Регби. Управление по методике Agile.Scrum с элементами Канб... (1С:Предприятие) Полный функционал

Начальная страница | Элемент бэклога 00-00000014 от 10.01.2023 19:25:37

Главное | Гибкая разработка

← → ☆ Элемент бэклога 00-00000014 от 10.01.2023 19:25:37 ×

Основное | Присоединенные файлы | Связанные документы | Состояния элемента бэклога

Провести и закрыть | Записать | Провести | 1 присоединённый файл | Ещё ▾ | ?

Номер: 00-00000014 | Дата: 10.01.2023 19:25:37 | Состояние: Реализован ▾ | Спринт: Спринт№1 ▾

Наименование: Обновить БП (доработанная) | Срок: ..

[Развернуть информацию об элементе бэклога](#)
[Свернуть закладки](#)

Трудоёмкость | Дополнительно | Коэффициенты трудоучастия (1)

Добавить | | Активировать | Создать новую задачу | Ещё ▾

№	Дата начала	Дата окончания	Оценка	Факт	✓	✓	Комментарий	Автор
1	10.01.2023 16:18:...		5,00	<input checked="" type="checkbox"/>	<input type="checkbox"/>	<input type="checkbox"/>		Ответственный Дмитрий
2	10.01.2023 16:20:02	10.01.2023 17:20:00		<input type="checkbox"/>	1,00	<input type="checkbox"/>	Обсуждение вопросов по задаче с заказчиком	Ответственный Дмитрий
3	11.01.2023 11:10:55	11.01.2023 12:10:41		<input type="checkbox"/>	1,00	<input type="checkbox"/>	Проведен анализ задача	Ответственный Дмитрий
4	11.01.2023 12:18:03	11.01.2023 13:18:05		<input type="checkbox"/>	1,00	<input type="checkbox"/>	Обновление БП	Ответственный Дмитрий
5	12.01.2023 16:04:...	12.01.2023 17:04:...		<input type="checkbox"/>	0,99	<input type="checkbox"/>	Проверка доработок	Ответственный Дмитрий
6	12.01.2023 16:06:...		3,50	<input type="checkbox"/>	<input type="checkbox"/>	<input type="checkbox"/>		Ответственный Дмитрий

Оценка: 3,50 | Факт: 3,99

Ответственный: Ответственный Дмитрий ▾ | Автор: Полный функционал ▾

После завершения задачи указываются Коэффициенты трудоучастия. Нажав кнопку «Заполнить по факту» строки заполняются автоматически.

Трудоёмкость | Дополнительно | Коэффициенты трудоучастия (1)

Добавить | | Заполнить по факту | Ещё ▾

N	Ответственный	Вес (план)	Вес (факт)
1	Ответственный Дмитрий		2,00

1С [Демо] / Регби. Управление по методике Agile:Scrum с элементами Канб... (1С:Предприятие) 🔔 🕒 ☆ 🔍 Полный функционал

Начальная страница Элемент бэклога 00-00000014 от 10.01.2023 19:25:37 x

Главное Гибкая разработка

← → ☆ Элемент бэклога 00-00000014 от 10.01.2023 19:25:37 🔗 ⋮ ×

Основное [Присоединенные файлы](#) [Связанные документы](#) [Состояния элемента бэклога](#)

Провести и закрыть Записать Провести 1 присоединённый файл Ещё ?

Номер: 00-00000014 Дата: 10.01.2023 19:25:37 📅 Состояние: Реализован ⌵ ⌵ Спринт: Спринт№1 ⌵ ⌵

Наименование: Обновить БП (доработанная) Срок: . . 📅

[Развернуть информацию об элементе бэклога](#)
[Свернуть закладки](#)

Трудоемкость Дополнительно Коэффициенты трудоучастия (1)

Продукт: Бухгалтерия предпр. ⌵ ⌵ Проект: ⌵ ⌵ Тип элемента бэклога: История ⌵ ⌵

Версия продукта: 3.0 ⌵ ⌵ Приоритет: 501 Основание: ⌵ ⌵

Наименование для счёта:
Обновлена БП

Дата изменения: 02.02.2023 12:55:14

Ответственный: Ответственный Дмитрий ⌵ ⌵ x Автор: Полный функционал ⌵ ⌵

Для закрытия задачи необходимо указать состояние «Реализован»

1С [Демо] / Регби. Управление по методике Agile:Scrum с элементами Канб... (1С:Предприятие) 🔔 🕒 ☆ 🔍 Полный функционал

Начальная страница Элемент бэклога 00-00000014 от 10.01.2023 19:25:37 x

Главное Гибкая разработка

← → ☆ Элемент бэклога 00-00000014 от 10.01.2023 19:25:37 🔗 ⋮ ×

Основное [Присоединенные файлы](#) [Связанные документы](#) [Состояния элемента бэклога](#)

Провести и закрыть Записать Провести 1 присоединённый файл Ещё ?

Номер: 00-00000014 Дата: 10.01.2023 19:25:37 📅 Состояние: Реализован ⌵ ⌵ Спринт: Спринт№1 ⌵ ⌵

Наименование: Обновить БП (доработанная) Срок: . . 📅

Анализ результатов в отчете Обороты по ЭБ

Для просмотра отчета «Обороты по элементам бэклога» необходимо перейти на вкладку «Гибкая разработка».

1C [Демо] / Регби. Управление по методике Agile.Scrum с элементами Канбан. (1С:Предприятие)

Начальная страница | Трудозатраты АРМ × | 00-00000014: Обновить БП (доработанная) (ТСМ) × | Ответственный/Элемент бэклога - демо ×

Главное | Гибкая разработка

← → ☆ Ответственный/Элемент бэклога - демо

Период отчета: 01.01.2023 - 31.01.2023 ☒ Элемент бэклога.Спринт: Спринт№1

☒ Ответственный: Ответственный Дмитрий ☐ Элемент бэклога.Состояние:

Сформировать | Настройки... | Найти... | | | | | Еще ▾ | ?

Параметры: Период отчета: 01.01.2023 - 31.01.2023
Конечное состояние: Реализован; Утвержден; Отменён
Рабочее состояние: Разработка

Отбор: Ответственный Равно "Ответственный Дмитрий" И
Элемент бэклога.Спринт В списке "Спринт№1"

Ответственный	Элемент бэклога	Наименование	Состояние	Дней жизни	Количество элементов бэклога	Оценка	Факт	Осталось делать	Соотношение Оценка/Факт
Ответственный Дмитрий	00-00000014: Обновить БП (доработанная) (ТСМ)	Обновить БП (доработанная)	Реализован		1,00000	2,00	2,00		100,00
					1,00000	2,00	2,00		100,00
Итого					1,00000	2,00	2,00		100,00

Анализ трудозатрат по задаче в Табеле фактических трудозатрат

Табель фактических трудозатрат находится на начальной странице

Начальная страница | 00-00000014: Обновить БП (доработанная) (ТСМ) × | Табель фактических трудозатрат ×

Главное | Гибкая разработка

← → Канбан-доска *

Трудозатраты АРМ | Диаграмма сгорания задач | Диаграмма фактических трудозатрат | Табель фактических трудозатрат | Еще ▾

Для анализа трудозатрат необходимо выбрать Период. Для каждого сотрудника будет выведено количество рабочих часов по дням и итоги.

1C [Демо] / Регби. Управление по методике Agile.Scrum с элементами К... (1С:Предприятие)

Начальная страница | 00-00000014: Обновить БП (доработанная) (ТСМ) × | Табель фактических трудозатрат ×

Главное | Гибкая разработка

← → ☆ Табель фактических трудозатрат

☒ Период: 01.01.2023 - 31.01.2023

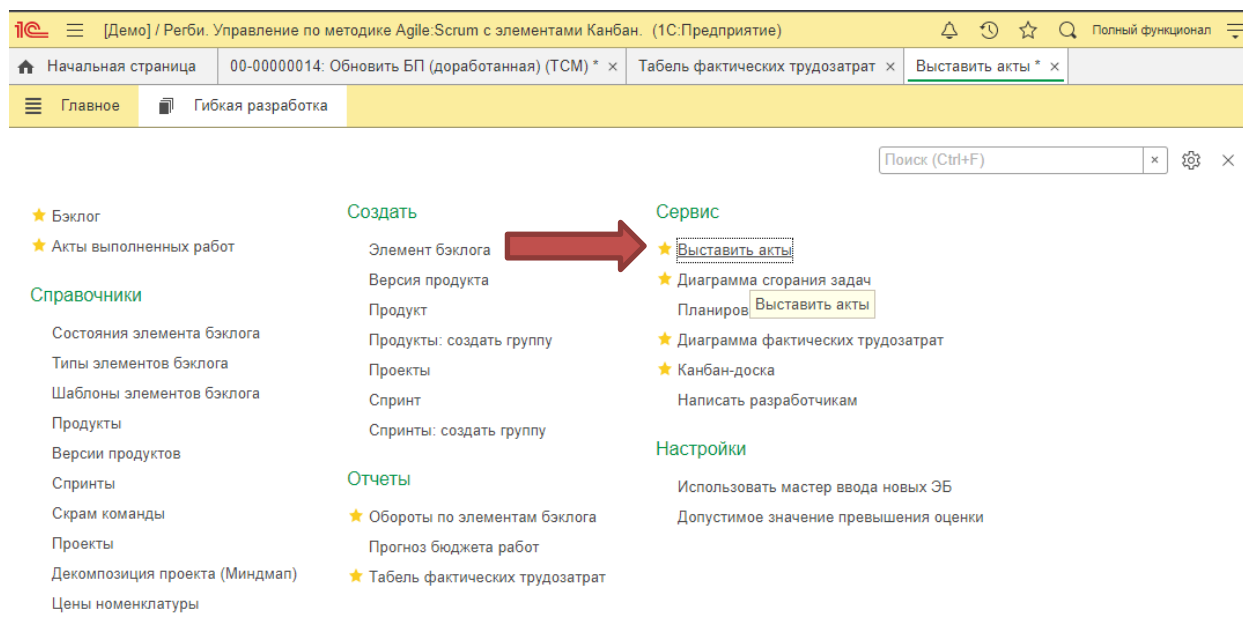
Сформировать | Настройки... | Найти... | | | |

Параметры: Период: 01.01.2023 - 31.01.2023

Ответственный	10, Вт	11, Ср	12, Чт	Итого
Ответственный Дмитрий	1,00	2,00	0,99	3,99
Итого	1,00	2,00	0,99	3,99

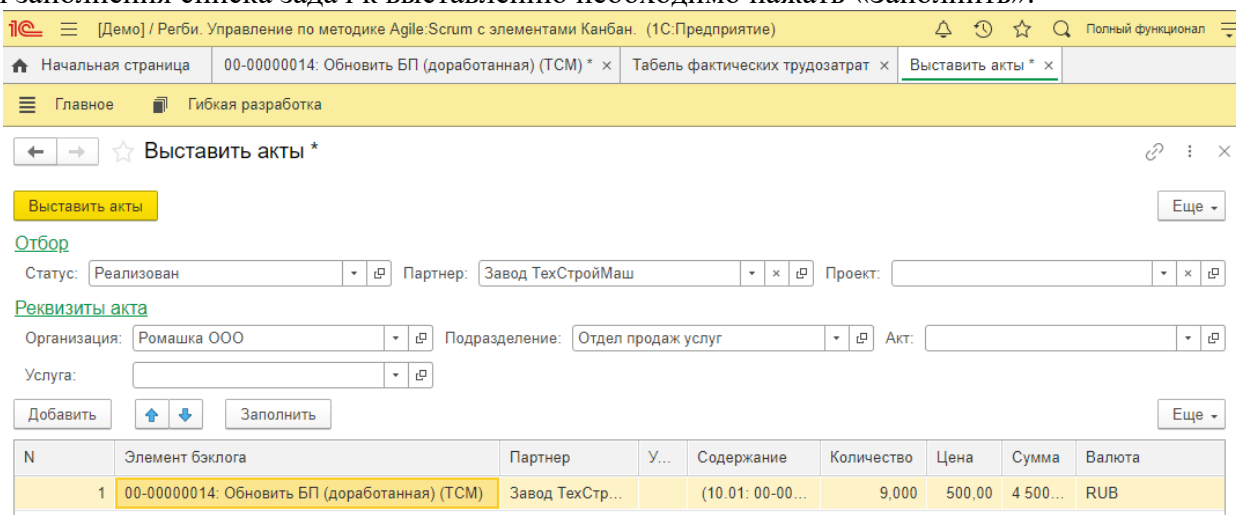
Выставление задачи в актах

Для выставления актов необходимо перейти на вкладку «Гибкая разработка» в группу «Сервис».



Акты выставляются для всех элементов бэклога, выведенных с учетом отбора и указанных реквизитов акта.

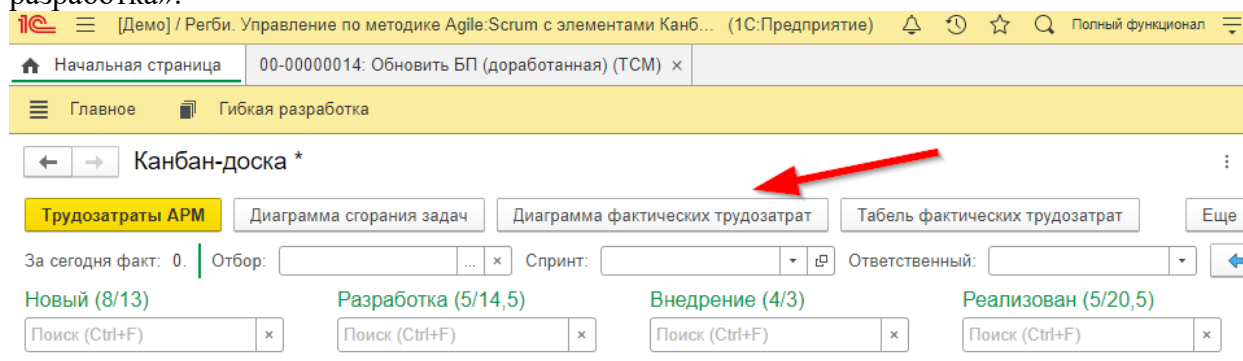
Для заполнения списка задач к выставлению необходимо нажать «Заполнить».



Создание актов происходит по кнопке «Выставить акты». Посмотреть созданные акты можно в «Гибкая разработка/Акты выполненных работ».




Диаграмма фактических трудозатрат

Перейти к Диаграмме фактических трудозатрат можно из Канбан-доски или из раздела «Гибкая разработка».



На форме имеются параметры для отборов

Пользователь:



Выбор периода:

...

Обновить

День

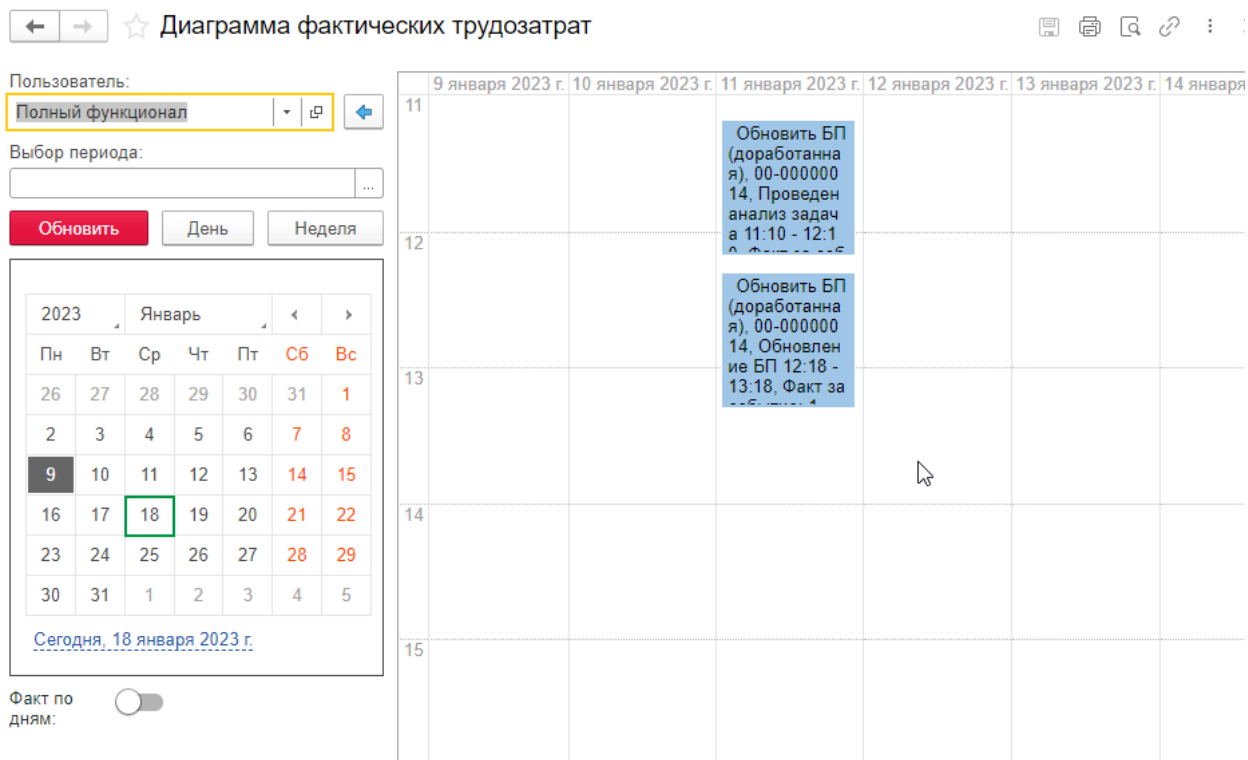
Неделя

2023		Январь		 		
Пн	Вт	Ср	Чт	Пт	Сб	Вс
26	27	28	29	30	31	1
2	3	4	5	6	7	8
9	10	11	12	13	14	15
16	17	18	19	20	21	22
23	24	25	26	27	28	29
30	31	1	2	3	4	5

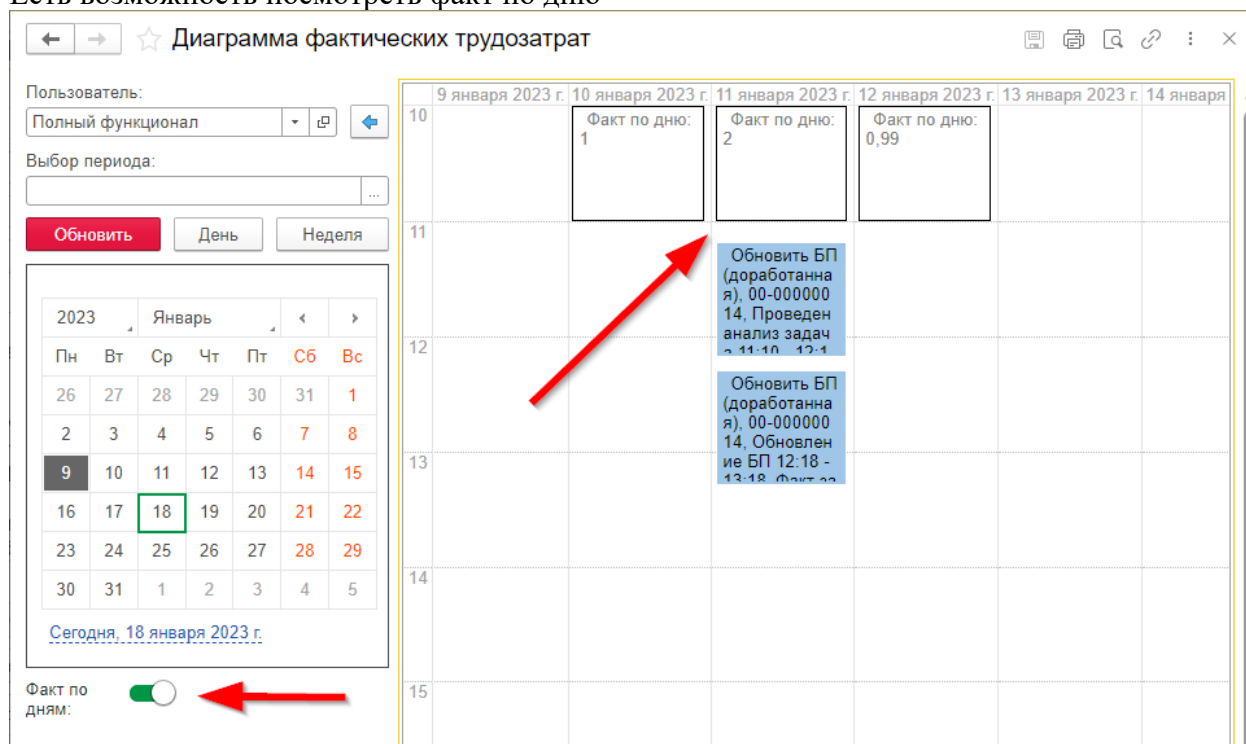
Сегодня, 18 января 2023 г.

Факт по дням: ☐

Чтобы просмотреть трудозатраты, необходимо выбрать пользователя. Автоматически трудозатраты выводятся на текущую неделю, но можно выбрать произвольный период или конкретный день.



Есть возможность посмотреть факт по дню



Контакты службы поддержки

При возникновении вопросов по использованию ПО «Регби. Управление по методике Agile:Scrum с элементами Канбан» обращайтесь по следующим контактам:

Тел. +7 967 376 64 69 (Многоканальный)

Тел. +7 967 771 81 44

e-mail: it@kvadrat2.com